



Pearson English Portal

MyEnglishLab

English  
Portal

Making teaching easier,  
making learning fun

MyEnglishLab



# Pearson English Portal

# ¿Qué es Pearson English Portal (PEP)?

Es una herramienta de gestión de aprendizaje integral y fácil de usar. Desde un único punto, se puede acceder a recursos de enseñanza y aprendizaje del idioma inglés.

PEP fomenta el compromiso, mejora la enseñanza, mejora la experiencia de aprendizaje y mejora los resultados.

¡Una sola cuenta para todos tus productos Pearson en Inglés!



# ¿Cómo realizar el registro para PEP?

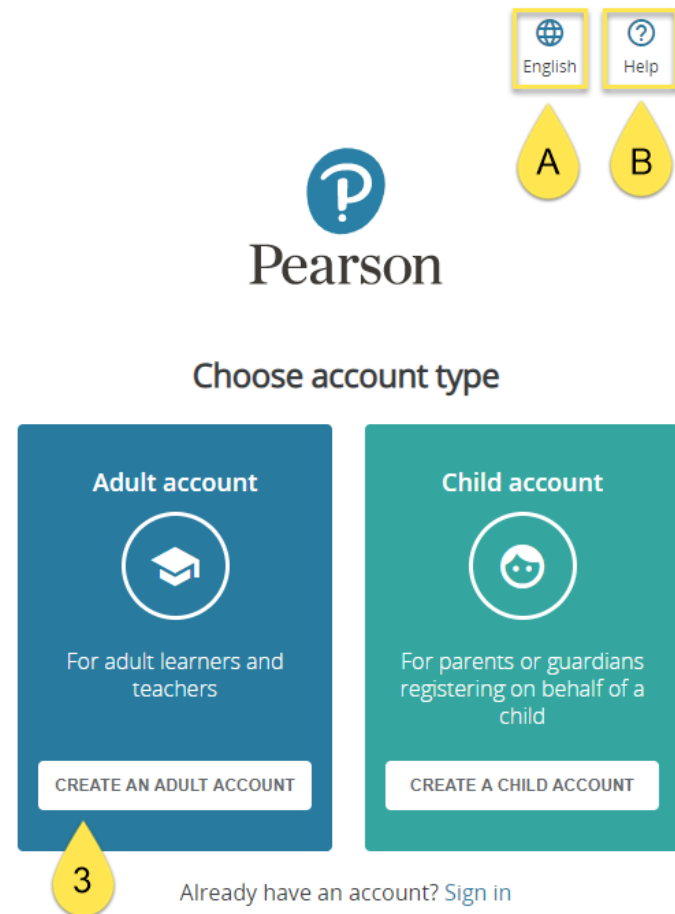
Para usar Pearson English Portal como **instructor**, necesitará un código de acceso de instructor para el producto que está utilizando. Esto le permitirá revisar el contenido del curso, crear un curso, asignar trabajo a los estudiantes y monitorear su desempeño.

Para crear una cuenta:

1. Vaya a: [english.com/register](https://english.com/register)

2. Elija su idioma preferido **[A]**. Si encuentra algún problema, haga clic en el icono de ayuda **[B]** para acceder al sitio de ayuda.

3. Haga clic en el botón **Crear una cuenta para adultos** debajo de Sección de **cuenta para adultos**. **Nota:** Si está creando una cuenta infantil para su alumno, haga clic en **Crear una cuenta infantil** en la sección **Cuenta infantil**



# ¿Cómo realizar el registro para usar PEP?

4. Ingrese su información personal **[C]** e información de cuenta **[D]** . También puede marcar las casillas que nos permiten contactarlo con fines de marketing **[E]** .

Notas:

Su nombre de usuario solo puede contener letras minúsculas, números, guiones bajos [\_], puntos [.] , Guiones [-] y signos [ @] . Su contraseña debe tener al menos ocho caracteres, debe incluir un número o carácter especial

C

## Create an adult account

### Personal information

First name  
Teacher1 ✓

Last name  
English ✓

Native language  
British English ✓ ▾

Country  
United Kingdom ✓ ▾

D

### Account information

Create username  
english.teacher.20 ✓

Email address  
english.teacher@email.com ✓

Create password  
..... ✓ 👁

Confirm password  
Pearson123# ✓ 👁

E

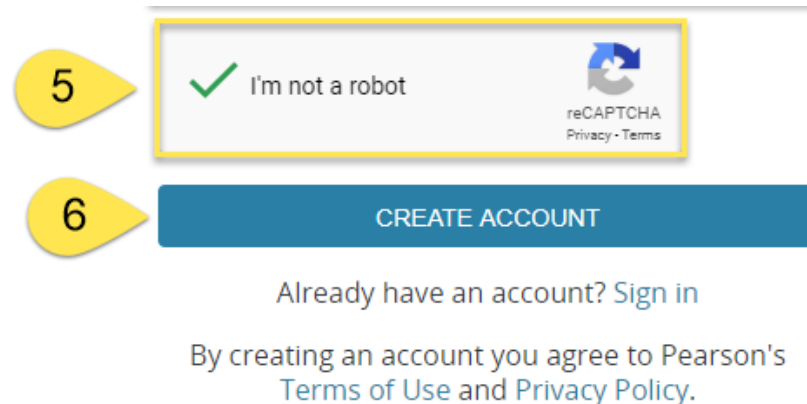
☐ Keep me updated with information about Pearson products and services, as well as occasional customer surveys. (Don't worry, we won't share your information with anyone else.)

☐ Send me a monthly newsletter

# ¿Cómo realizar el registro para usar PEP?

5. Verifique el **Captcha** para continuar.

6. Una vez que haga clic en el botón Crear cuenta , se lo dirigirá a su Panel de control .



The image shows a registration form with two numbered callouts. Callout 5 points to a reCAPTCHA box that displays a green checkmark and the text 'I'm not a robot'. Callout 6 points to a blue button labeled 'CREATE ACCOUNT'. Below the button, there is a link for existing users and a disclaimer about terms of use.

5

✓ I'm not a robot

reCAPTCHA  
Privacy - Terms

6

CREATE ACCOUNT

Already have an account? [Sign in](#)

By creating an account you agree to Pearson's  
[Terms of Use](#) and [Privacy Policy](#).

# ¿Cómo acceder a sus productos?

Una vez que haya creado una cuenta y activado su código de acceso, sus productos aparecerán en el tablero del Portal.

Para acceder a sus productos haga clic en el ícono del producto desde el tablero en el producto que desee utilizar.

The screenshot displays the Pearson Teacher Dashboard. At the top, the Pearson logo is on the left, and navigation links for 'Dashboard' (highlighted), 'My Account', 'Notifications', 'English', 'Help', and 'Sign out' are on the right. A large blue banner with a butterfly graphic says 'Hello, good to see you, Teacher!'. Below the banner, there are two tabs: 'Products' (highlighted) and 'Classes'. The 'Products' tab shows a grid of active products. On the left of the grid is a button with a plus sign and the text 'ADD NEW PRODUCT'. The first product is 'MyEnglishLab Expert IELTS Band 6', which expires on 12 July 2022. The second is 'Gold Experience C1', which expires on 26 April 2022. The third is 'Gold Experience C1 App', which also expires on 26 April 2022. A vertical 'GIVE FEEDBACK' button is on the far right. The dashboard is categorized as 'ACTIVE'.

Pearson

Dashboard My Account Notifications English Help Sign out

Hello, good to see you, Teacher!

Products Classes

ACTIVE EXPIRED

1

+

ADD NEW PRODUCT

MyEnglishLab

EXPERT

Expert IELTS Band 6

Expires 12 July 2022

GOLD experience C1

Gold Experience C1

Expires 26 April 2022

GOLD experience C1 App

Gold Experience C1 App

Expires 26 April 2022

GIVE FEEDBACK

The background is a solid teal color with a repeating pattern of white and light teal chemical motifs. These motifs include three-lobed molecular structures and curved lines resembling chemical bonds or orbitals.

# MyEnglishLab



# ¿Qué es MyEnglishLab?

Es una plataforma que apoya la enseñanza y aprendizaje del idioma inglés, a la cual se puede acceder en cualquier día y a cualquier hora.

Con ella se pueden tener los siguientes **beneficios**:

## Docentes

- Calificación automática
- Visualizar el progreso de los estudiantes
- Exportar calificaciones
- Mensajería online

## Estudiantes

- Soporte extra
- Consejos y retroalimentación
- Video
- Audio

# Para los docentes



**1** Deliver your lesson in class



**2** Students practise online



**3** Check students' performance online



**4** Tailor your next class to target weak areas

# ¿Qué necesito para usar MyEnglishLab?

- **Un código de acceso de instructor:** necesitará un código de acceso de instructor para registrarse y crear una cuenta.
- **Una dirección de correo electrónico:** esta dirección de correo electrónico se utilizará para enviar la confirmación de registro y las notificaciones de actualización del sistema.
- **Una computadora o tableta**

# ¿Qué características deben tener mis dispositivos para usar MyEnglishLab?

## Para computadoras:

- *Sistema operativo:* OSX 10.14+, Windows 7, Windows 8, Windows 10
- *Navegador web* (última versión): Safari, Edge, Google Chrome, Firefox
- *Hardware* : procesador moderno de 1.33 GHz o más rápido de 32 bits (x86), auriculares o altavoces, integrados o externos; Micrófono, incorporado o externo.
- *Memoria* : 1024 MB de RAM o más
- *Resolución del monitor* : 1366 x 768 o superior
- *Complementos* : [Adobe® Reader 2015](#) , [Adobe® Flash Player 17](#) o superior.
- *Conexión a Internet* : DSL, cable / banda ancha, T1 u otra conexión de alta velocidad
- *Velocidad de conexión a Internet* (recomendada) : 2 MB

## Para tabletas / dispositivos móviles:

- *Sistema operativo:* iOS 10.0+, Android 4.4.2+, pantalla táctil de Windows 8
- *Navegador web:* Safari 11, Chrome (última versión), Firefox (última versión), Edge.

**Nota:** Algunas actividades pueden no funcionar correctamente en dispositivos móviles.

# ¿Cómo acceder a MyEnglishLab?

Para iniciar sesión en su cuenta Pearson:

1. Vaya a [english.com/login](https://english.com/login) e ingrese su nombre de **usuario** y **contraseña**

2. Haga clic en el botón **Iniciar sesión**.



**Nota:** Si olvida su contraseña, haga clic en **¿Olvidó su contraseña?** enlace o haga clic [aquí](#) para obtener instrucciones.






Sign In

1

Username

 english\_teacher\_01 

Password

 .....  

2

SIGN IN

[Forgot your password?](#)

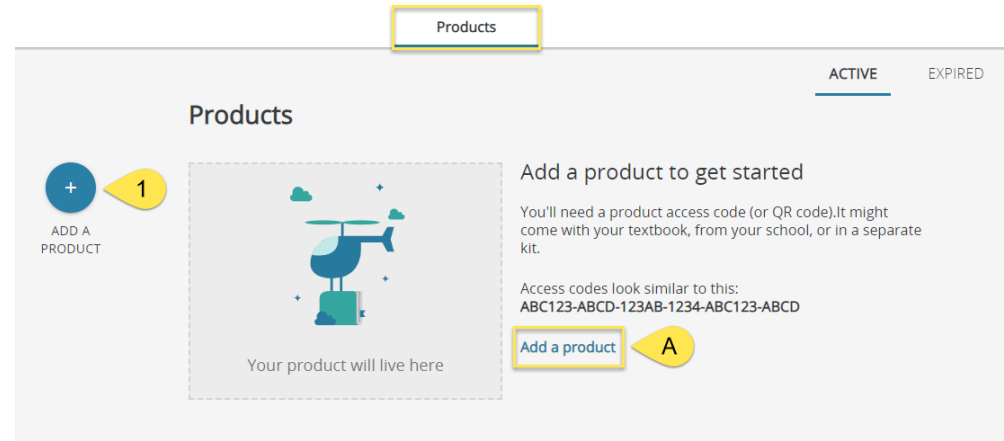
[New to Pearson? Create an account](#)

By signing in, you accept our [Terms of Use](#)

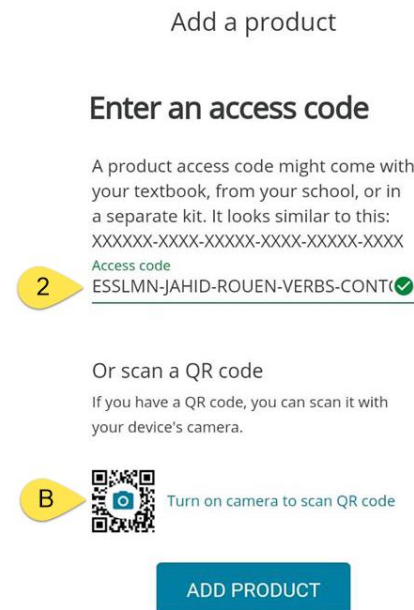
# ¿Cómo ingresar un producto a MyEnglishLab?

Para agregar un producto:

1. Una vez iniciada la sesión, haga clic en el **agregar un producto** botón o **añadir un producto** enlace de [A] .



2. Ingrese su código de acceso y haga clic en el botón **Agregar producto**. Si usa un dispositivo con una cámara, también verá la opción de agregar un producto escaneando el **código QR** [B] ,si es compatible con el producto que está utilizando.

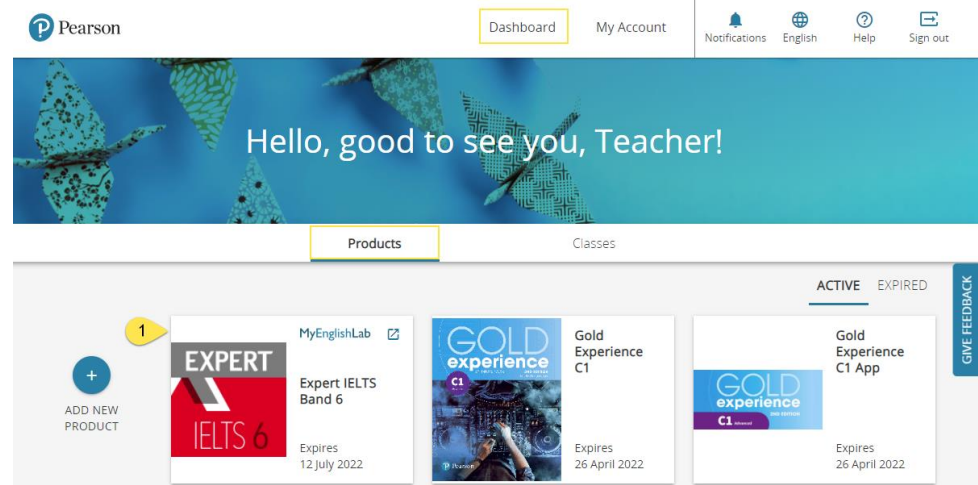


# ¿Cómo acceder a MyEnglishLab?

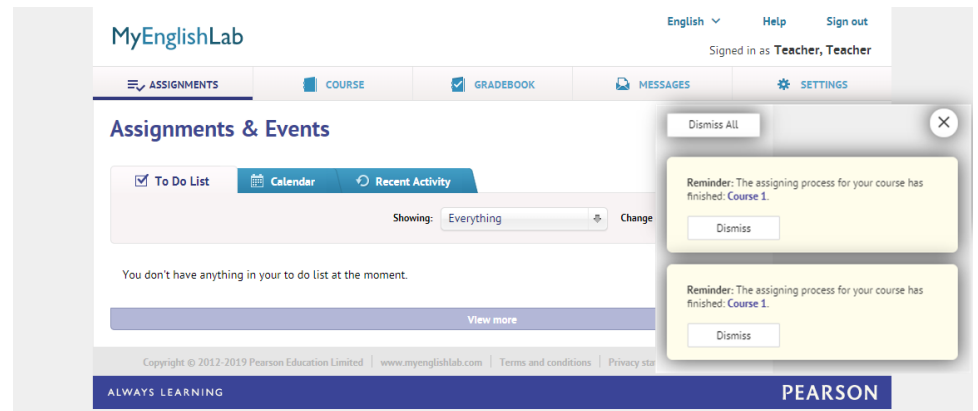
Una vez que haya creado una cuenta y activado su código de acceso, su producto MyEnglishLab aparecerá en el tablero del PEP.

Para acceder a su producto:

1. Haga clic en el ícono del producto desde el tablero.



2. Será transferido a la plataforma **MyEnglishLab**.



**ALWAYS LEARNING**